


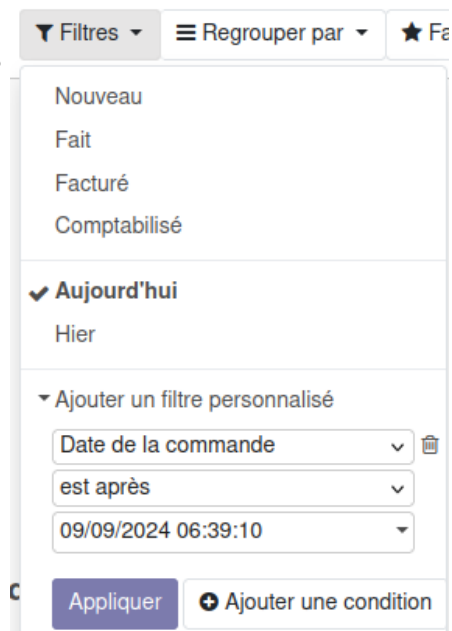
# Vérification des paiements d'une journée de vente via un export Odoo

Ce tuto vous sera utile si vous souhaitez extraire la liste des passages en caisse (commandes) avec un moyen de paiement donné.

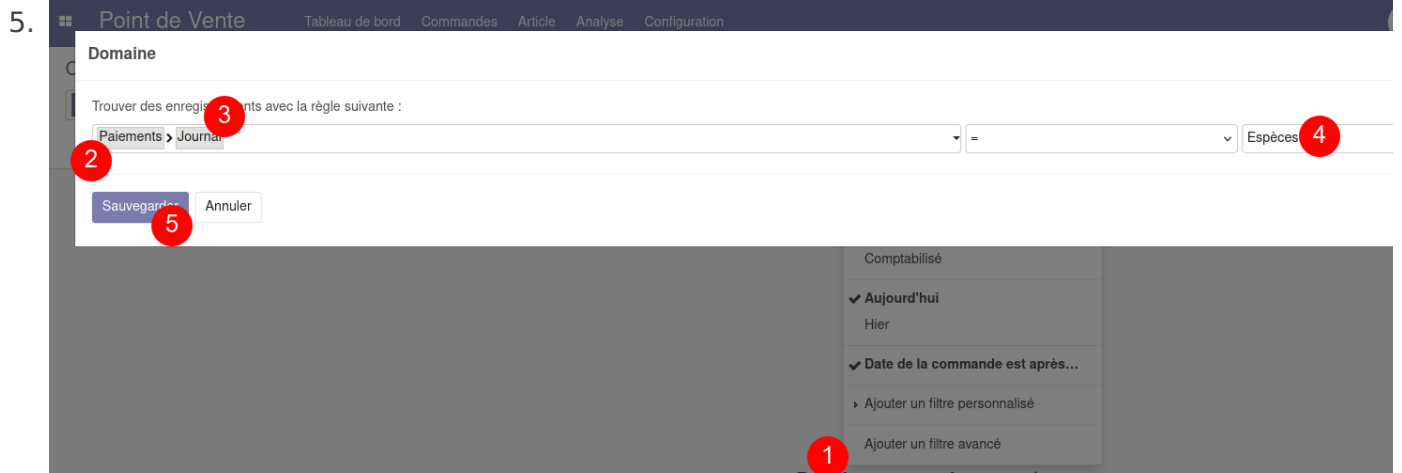
Voici comment procéder :

1. Aller dans Point de vente > Commandes > Commandes
2. Retirer le filtre 

3. Ajouter éventuellement un filtre de date (après le xxx) :



4. Enfin, créer un filtre avancé comme suit :



NB : en cas de multi paiement (quand une commande est réglée en partie en titre restaurant puis complétée en CB par exemple), on retrouve bien la commande dans les 2 recherches (pour peu que l'on veuille lister d'une part les paiements TR et d'autre part les paiements CB), MAIS avec le montant global de la commande à chaque fois.

Revision #2

Created 9 September 2024 07:21:04 by Sandie Favre

Updated 9 September 2024 08:48:41 by Sandie Favre