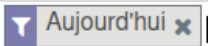
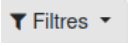



Extraire la liste des remises exceptionnelles réalisées en caisse


A ne pas confondre avec les listes de prix !





L'objectif est d'extraire la liste des lignes de ticket sur lesquelles il y a une remise, pour analyser les articles / catégories d'article les plus concernés et l'impact sur la marge des remises en question.

1. Aller dans Point de vente > Commandes > Lignes de vente
2. Supprimer le filtre 
3. Faire un filtre pour encadrer la période de vente voulue : bouton  > Ajouter un filtre personnalisé, sur le critère "Créé le" (= date de vente) et l'opérateur "est entre".



4. Faire également un filtre sur Remise > 0 :



5. Afficher toutes les lignes (pas seulement les 80 premières affichées par défaut) en haut à droite en remplaçant **1-80 / xxx** par **1-xxx / xxx** :  1-1871 / 1871 
6. Cocher tout 
7. Cliquer sur le bouton 
8. Retravailler sur la feuille de calcul (libre office, excel...) par % de remise, par article, etc.

Revision #2

Created 10 June 2021 09:56:20 by Sandie Favre

Updated 2 May 2023 08:55:13 by Sandie Favre